

Madame, Monsieur,

Vous allez prochainement être hospitalisé(e) dans un des Etablissements Sainte Marguerite. Les Praticiens, l'ensemble du Personnel et la Direction vous remercient de votre confiance.

Le Praticien qui vous prendra en charge lors de votre hospitalisation vous a remis ce jour ce « livret d'information du patient ».

Comme son nom l'indique, et selon la réglementation en vigueur, ce livret a pour objectif de regrouper les informations médicales et administratives nécessaires vous concernant, afin de garantir la qualité et la sécurité des soins qui vous seront prodigués.

Vous devrez **lire et compléter** avec attention les différents documents (informations, questionnaires, autorisations) composant ce livret ; ils sont indispensables pour votre admission dans nos établissements. Vous pourrez, si nécessaire, les remplir avec l'aide de vos proches et/ou de votre Médecin traitant.

Il est essentiel de vous présenter muni(e) de ce livret complété et signé à l'accueil de l'Etablissement avant votre consultation pré-anesthésique, à l'occasion de laquelle un complément d'informations vous sera donné par le Médecin Anesthésiste-Réanimateur que vous rencontrerez.

Nous compléterons également notre information concernant votre séjour par un livret d'accueil qui vous sera remis lors de la consultation pré-anesthésique.

Nous souhaitons que ce livret d'information contribue à renforcer votre confiance quant à la qualité et la sécurité des soins dispensés dans les Etablissements Sainte Marguerite.

Docteur Bruno THIRE
Directeur Général



A COMPLETER SI VOUS ÊTES...



Représentant du patient ou d'un majeur sous tutelle
A compléter si le patient est dans l'impossibilité de renseigner ce livret, et/ou de recevoir l'information

Coordonnées du représentant / tuteur⁽¹⁾ du patient :

Nom :
Prénom :
Lien avec le patient :
Tél. :
Portable :

**Signature du représentant
ou tuteur du patient**





Titulaire de l'autorité parentale pour un patient mineur. *Articles 371-1, 372, 372-2 du Code Civil*
Articles L.1111-5, R.1111-2, R.1112-35 du Code de la Santé Publique

La signature des deux parents est obligatoire lorsque l'autorité parentale est conjointe (enfant né de parents mariés ou né de parents non mariés mais reconnu par les deux parents dans sa première année). **Si l'un des parents est éloigné géographiquement**, il est possible de nous transmettre les informations contenues dans ce livret avec sa signature **par fax ou par voie postale**.

Ce livret d'information doit être impérativement complété et signé par les titulaires de l'autorité parentale et présenté à l'accueil de l'Etablissement avant la consultation pré-anesthésique.
Auquel cas l'intervention pourra être reportée.

Le ou les signataire(s) de ce livret certifie(nt) et atteste(nt) que son/leur exercice de l'autorité parentale n'a pas été limité par une décision judiciaire. Dans le cas contraire, il est impératif d'adresser à votre médecin, dans les plus brefs délais, une copie de la décision.

Les titulaires de l'autorité parentale :

- s'engagent à s'informer mutuellement de l'hospitalisation de l'enfant, des soins qui lui sont prodigués et de l'évolution de son état de santé
- certifient chacun en ce qui le concerne, que ce livret leur a été expliqué en totalité, qu'ils l'ont lu, complété et compris
- attestent chacun en ce qui le concerne, l'exactitude des renseignements contenus dans ce livret

Identification des titulaires de l'autorité parentale

<input type="checkbox"/> Père de l'enfant	<input type="checkbox"/> Mère de l'enfant	<input type="checkbox"/> Tuteur ⁽¹⁾
Nom :	Nom :	Nom :
Prénom :	Prénom :	Prénom :
Date de naissance :	Date de naissance :	Date de naissance :
Tél. :	Tél. :	Tél. :
Portable :	Portable :	Portable :
Adresse :	Adresse :	Adresse :
.....
Signature : 	Signature : 	Signature : 

Entrée et sortie d'un patient mineur

Si les titulaires de l'autorité parentale ne peuvent être présents le jour de l'hospitalisation ou lors de la sortie de l'établissement, la ou les personnes ci-après désignée(s) sont autorisées à accompagner l'enfant ⁽²⁾ :

Nom, prénom :	Nom, prénom :
Lien avec l'enfant :	Lien avec l'enfant :
Tél. :	Tél. :
Portable :	Portable :

SECURITE : l'établissement n'autorise pas la sortie d'un patient mineur sans accompagnant.

⁽¹⁾ : une copie de la pièce d'identité du tuteur ainsi que la copie de la décision de placement sous tutelle sera conservée dans le dossier patient.

⁽²⁾ : une pièce d'identité de l'accompagnant doit être obligatoirement présentée à l'IDE du service, une copie sera conservée dans le dossier patient.

... SOMMAIRE ...



I. Informations et autorisations réglementaires

1. Informations générales sur l'anesthésie
2. Informations concernant une éventuelle transfusion sanguine et l'administration de médicaments dérivés du sang
3. Informations concernant la lutte contre la douleur
4. Informations concernant le risque de surdosage et d'interactions encourus lors de l'utilisation non contrôlée et non médicalement validée de médicaments
5. Informations concernant l'interdiction de fumer
6. En vue de la consultation anesthésique, n'oubliez pas d'apporter...
7. Informations données par le Praticien concernant l'intervention chirurgicale envisagée
8. Informations données par le Médecin Anesthésiste-Réanimateur sur le type d'anesthésie envisagée
9. Evaluation des risques liés aux ATNC (Agents Transmissibles Non Conventionnels)
10. Dossier anesthésique



II. Autorisations du patient

1. Autorisations
2. Cas particulier du patient mineur ou du patient majeur sous mesure de protection (sous tutelle)



III. Engagement du patient hospitalisé



IV. Désignations / Autorisations administratives et médicales

1. Personne(s) à prévenir
2. Transmissions des informations de santé à des proches
3. Transmissions des informations de santé à des professionnels de santé
4. Désignation de la personne de confiance
5. Demande de non divulgation de présence



V. En vue de l'intervention

1. La douche préopératoire : prévention des infections nosocomiales
2. Consignes générales avant toute intervention chirurgicale
3. Consignes spécifiques à suivre concernant la chirurgie ambulatoire et l'endoscopie (fibroscopie, coloscopie, gastroscopie, bronchoscopie)
4. Prévention des chutes



VI. Validation de la prise de connaissance des informations contenues dans ce livret

1. Informations générales sur l'anesthésie

Le dossier anesthésique ci-après (pages 12 et 13) est destiné à vous informer sur l'anesthésie, ses avantages et ses risques. Nous vous demandons de le lire attentivement, afin de pouvoir donner votre consentement à la procédure anesthésique qui vous sera proposée par le Médecin Anesthésiste-Réanimateur. Vous pourrez également poser à ce médecin des questions sur cette procédure. Pour les questions relatives à l'acte médical qui motive l'anesthésie, il appartient au spécialiste qui réalisera cet acte d'y répondre.

2. Informations concernant une éventuelle transfusion sanguine et l'administration de médicaments dérivés du sang

(Information sur la transfusion des patients en anesthésie - SfFAR Mars 2006)

Si votre état de santé nécessite une transfusion sanguine, ce document est destiné à vous informer sur les avantages et les risques de la transfusion, ainsi que les examens à réaliser avant et après celle-ci.

Dans le cas particulier d'une intervention chirurgicale, il est possible que la décision de transfuser soit prise lorsque vous serez sous anesthésie. En conséquence, cette information est assez largement diffusée en préopératoire, et le fait qu'elle vous soit communiquée ne signifie pas nécessairement que vous recevrez une transfusion.

Si vous avez dû recevoir une transfusion durant l'anesthésie, nous vous en informerons dès votre réveil.

Pour en faciliter la lecture, ce document comporte une première partie résumée « CE QU'IL EST IMPORTANT DE SAVOIR » et une seconde partie plus détaillée « POUR EN SAVOIR PLUS ».

Si une solution alternative à la transfusion homologue est envisageable, telle la transfusion dite « autologue » (votre propre sang mis en réserve), une information particulière vous sera délivrée.

Nous vous invitons à poser au Médecin qui vous informera, toute question sur ce sujet que vous jugerez utile.

Ce qu'il est important de savoir

A quoi sert une transfusion et quels en sont les principaux risques ?

La transfusion est un traitement qui peut être nécessaire en cas de manque de globules rouges, de plaquettes, de facteurs de coagulation, de globules blancs. Pour chacune de ces situations, il existe un produit spécifique. Comme tout traitement, la transfusion comporte des avantages et des inconvénients. Elle n'est envisagée par votre médecin que lorsque les bénéfices attendus pour votre santé sont supérieurs aux risques encourus.

Les inconvénients sont rares et le plus souvent sans gravité (urticaire, réaction fébrile).

Les précautions prises permettent de rendre exceptionnels les risques liés aux très nombreux groupes sanguins ou à la transmission de bactéries, et totalement exceptionnels ceux liés à la transmission d'infections virales, notamment les hépatites et le Sida.

Quelle surveillance en cas de transfusion ?

La recherche systématique de la trace de virus après une transfusion n'est désormais plus recommandée. En revanche, la recherche d'anticorps irréguliers à distance de la transfusion est recommandée afin d'améliorer la sécurité d'une éventuelle transfusion dans le futur.

Il vous sera remis un document comportant la nature et le nombre de produits sanguins que vous aurez reçus. Il est important de conserver ces documents et de les communiquer, ainsi que les résultats des examens, à votre médecin pour lui permettre d'assurer votre suivi.

Pour en savoir plus...

Les produits et leurs indications

Les produits sanguins regroupés sous le terme de "produits sanguins labiles" sont les globules rouges, le plasma frais congelé, les plaquettes et, beaucoup plus rarement, les globules blancs. Ces produits proviennent du don de sang de donneurs bénévoles.

Ils sont rigoureusement contrôlés et répondent à des normes obligatoires de sécurité et de qualité : sélection des donneurs, tests de dépistage sur chaque don, règles pour assurer la qualité sur toute la chaîne depuis le donneur jusqu'au receveur.



Les globules rouges ont pour fonction le transport de l'oxygène vers les tissus. Leur transfusion est nécessaire en cas d'anémie importante et/ou signes de mauvaise tolérance de celle-ci, dans le but d'éviter des complications, notamment cardiaques.

Le plasma frais congelé contient les facteurs permettant la coagulation du sang. Leur transfusion est nécessaire lorsque le taux de ces facteurs dans le sang est trop bas, dans le but de prévenir une hémorragie ou d'en faciliter l'arrêt.

Les plaquettes sont indispensables à la formation d'un caillot. Elles sont transfusées si leur nombre est très insuffisant, dans le but de prévenir une hémorragie ou d'en faciliter l'arrêt.

Les globules blancs contribuent à la défense contre l'infection. Il peut être nécessaire d'en transfuser lorsqu'ils sont pratiquement absents du sang.

D'une manière générale, tous les efforts sont faits pour limiter l'usage de ces produits au strict nécessaire.

Leurs indications ont notamment été précisées par la communauté médicale et les autorités sanitaires, de telle sorte que leurs bénéfices soient très supérieurs aux risques résiduels de la transfusion.

Les risques connus

Comme tout traitement, la transfusion sanguine comporte des risques. Des réactions sans conséquences graves peuvent survenir pendant et après transfusion, comme de l'urticaire, ou des frissons et de la fièvre sans cause infectieuse. Les autres risques sont aujourd'hui limités grâce aux mesures déjà prises. Il s'agit :

- **Des risques liés aux nombreux groupes sanguins :**

Il est impératif de respecter la compatibilité dans les groupes ABO et rhésus.

Il existe également de nombreux autres groupes sanguins contre lesquels vous avez pu développer des anticorps (appelés "irréguliers"), qu'il importe donc de rechercher avant la transfusion pour en tenir compte dans le choix du produit transfusé.



Votre identité et votre groupe sanguin seront de nouveau vérifiés juste avant la transfusion de globules rouges. La transfusion peut provoquer l'apparition d'anticorps irréguliers (dans 1 à 5 % des cas), ce qui peut avoir des conséquences en cas de transfusion ultérieure.

- **Des risques résiduels de contamination :** Ils continuent de diminuer avec les progrès des connaissances et des techniques.

Les estimations issues de l'INVS 2008-2010 sont les suivantes pour les virus :

- de l'hépatite B : 1/1.850.000 produits
- de l'hépatite C : 1/7.000.000 produits
- du Sida : 1/2.900.000 produits
- les bactéries : 1/200.000 produits

Les dangers inconnus :

Comme on ne peut, de principe, exclure des dangers inconnus, toutes les mesures possibles de prévention ont été prises, dans la sélection des donneurs de sang (notamment l'exclusion des personnes antérieurement transfusées) et dans la préparation des produits. En outre, une surveillance nationale des incidents de la transfusion a été mise en place depuis 1994 (l'hémovigilance).

Si cela s'avérait nécessaire, des informations complémentaires vous seraient communiquées.

Les examens biologiques avant et après transfusion :

Le niveau de sécurité désormais atteint en matière de transmission de virus ne rend plus nécessaire la recherche systématique de leur trace avant et après la transfusion.

En revanche, afin de prévenir les risques liés aux très nombreux groupes sanguins, un certain nombre d'examens doivent être effectués.

Avant chaque transfusion : il est obligatoire de disposer des caractéristiques de groupes sanguins du patient (figurant sur la carte de groupe sanguin) ainsi que d'un résultat récent de recherche d'anticorps irréguliers (RAI). L'intervalle de temps entre la RAI et la transfusion elle-même peut varier de 3 jours à plusieurs semaines selon les circonstances cliniques.

Après un épisode transfusionnel et à distance de celui-ci (3 semaines à 3 mois), il est nécessaire de pratiquer un contrôle sanguin (RAI) pour rechercher la présence éventuelle d'anticorps irréguliers consécutifs aux transfusions précédentes.

Si vous avez connaissance que des anticorps irréguliers ont été détectés (notion de RAI positive), il est important, pour votre sécurité, de le signaler au médecin, en cas de nouvelle transfusion.

Les documents remis et l'importance de leur conservation :

Après une transfusion, il vous est remis avant la sortie, un document écrit comportant la date des transfusions, l'établissement et le service où elles ont été réalisées, le type et le nombre des produits sanguins labiles reçus. Il est important de conserver ce document avec soin et de le montrer à votre médecin traitant. Il en a besoin

pour assurer un suivi médical de qualité. En cas de transfusions régulières, ces informations peuvent être reportées sur un document récapitulatif. Il vous sera également remis à votre sortie une ordonnance pour effectuer une nouvelle recherche de RAI.

En fonction de l'évolution des connaissances scientifiques, il pourrait être important de re-contacter les personnes transfusées. C'est pourquoi, il est utile que vous informiez de la transfusion votre médecin traitant, notamment si vous en changez.

3. Informations concernant la lutte contre la douleur

Selon les articles L.710-3-1 et 710-3-2 de la Loi n° 95-116 du 4 février 1995, les établissements de santé sont tenus de prendre en charge la douleur des patients qu'ils accueillent.

Dans cet établissement, les équipes soignantes s'engagent à mettre en œuvre tous les moyens disponibles pour prendre en charge votre douleur, la soulager et vous donner toutes les informations utiles. Pour cela, votre participation est primordiale. C'est pourquoi un questionnaire « douleur » vous sera remis au cours de votre hospitalisation.

Vous trouverez également inclus au livret d'accueil qui vous sera remis lors de la consultation pré-anesthésique, un document détaillé relatif aux modalités de lutte contre la douleur.

4. Informations sur le risque de surdosage et d'interactions encourus lors de l'utilisation non contrôlée et non médicalement validée de médicaments

Lors de l'utilisation non contrôlée de médicaments deux risques principaux sont encourus :

- **LE SURDOSAGE** : la quantité de médicament est supérieure à la dose thérapeutique ou toxique ; elle peut alors provoquer des troubles graves voire mortels.
- **L'INTERACTION MEDICAMENTEUSE** : quand un médicament modifie l'effet d'un autre médicament présent au même moment dans l'organisme, on dit qu'il y a interaction médicamenteuse. Celle-ci peut être positive et voulue, ou bien négative et à éviter. Mais, en règle générale, les interactions médicamenteuses sont à éviter, car elles peuvent entraîner soit l'échec d'un traitement, soit une amplification des effets

prévus, soit des effets toxiques graves, voire mortels.

L'addition des effets : par exemple, les actions de deux anticoagulants, deux hypnotiques, deux produits contenant du paracétamol vont s'ajouter partiellement ou totalement.

La potentialisation des effets : au lieu de s'additionner, les effets se multiplient.

L'inhibition des effets : l'efficacité d'un médicament est diminuée, voire annihilée par l'administration d'un second.

A ces deux risques s'ajoute le risque induit par l'intervention que vous allez subir ou que vous avez subi. En effet certains médicaments ne sont pas compatibles avec une intervention chirurgicale : exemple les anticoagulants qui font saigner.

La polymédication, les sujets âgés, l'insuffisance rénale ou hépatique renforcent le risque encouru.

Aussi nous vous demandons de signaler au personnel soignant tous les médicaments que vous avez pris avant l'intervention, et de ne prendre aucun médicament de votre propre initiative et sans en avoir référé au praticien ou au personnel soignant qui vous a en charge, durant votre hospitalisation.

5. Informations concernant l'interdiction de fumer

Conformément à la réglementation :

- décret n° 2006-1386 du 15 novembre 2006 fixant les conditions d'application de l'interdiction de fumer
- circulaire du 8 décembre 2006 relative à la mise en œuvre des conditions d'application de l'interdiction de fumer dans les établissements de santé
- circulaire du 12 décembre 2006 relative à la lutte contre le tabagisme dans les établissements sociaux et médico-sociaux
- arrêté du 3 janvier 2007 fixant les modèles de signalisation



Nous vous rappelons l'interdiction stricte de fumer dans tous les bâtiments des Etablissements Sainte-Marguerite, depuis le 1^{er} Février 2007.

Il est bien entendu interdit aux patients ainsi qu'aux visiteurs, de fumer, que ce soit dans les chambres ou ailleurs. Un espace fumeur est aménagé à l'extérieur de l'Etablissement.
Nous remercions les Patients et leurs proches de nous aider dans cette démarche.

**6. En vue de la consultation
pré-anesthésique,
n'oubliez pas d'apporter :**

- Votre carte d'identité ou passeport en cours de validité
- Votre carte vitale d'assuré social **A JOUR** ou une carte d'affiliation à un autre organisme
- Votre carte mutualiste ou accord de prise en charge si vous bénéficiez d'une mutuelle
- **La photocopie de l'ordonnance de votre traitement médical personnel en cours**
- Vos examens complémentaires : résultats des analyses biologiques, radiographies, scanner, examen cardiologique (ECG)...
- Votre carte de groupe sanguin, si vous en possédez une

En plus des documents ci-dessus, **pour un PATIENT MINEUR, il est obligatoire de présenter les documents suivants :**

- **La carte d'identité ou le passeport en cours de validité du ou des titulaires de l'autorité parentale**
- **Le livret de famille**
- Le carnet de santé et de vaccination



7. Informations données par le Praticien concernant l'intervention chirurgicale envisagée

CONSENTEMENT ECLAIRÉ CHIRURGICAL

Docteur, suite aux informations données, en accord avec les dispositions du Code de la Santé Publique (Article L 1111-4 et R 4127-36) c'est bien volontiers que :

Je vous confirme que vous m'avez exposé les risques inhérents à toute intervention chirurgicale s'effectuant sous anesthésie locale, locorégionale ou générale. S'y ajoutent un certain pourcentage de complications et de risques y compris vitaux, tenant non seulement à la maladie, aux traitements suivis ou réalisés mais également à des réactions individuelles imprévisibles.
J'atteste que vous m'avez informé(e) des risques particuliers liés à l'opération de :

.....
.....
.....

Je reconnais aussi que j'ai pu vous poser librement toutes les questions concernant cette intervention ainsi que les complications possibles et que j'ai pris note, outre les risques précédemment cités, qu'il existe une imprévisibilité dans la durée de l'intervention, dans les variations anatomiques, dans les cicatrisations ; ainsi que dans l'existence de risques exceptionnels, voir même inconnus.

J'ai également été informé qu'au cours de l'intervention et des soins suivants cette intervention, l'anesthésiste et vous-même pouvez vous trouver face à une maladie ou un événement imprévu imposant des actes et/ou des examens complémentaires ou différents de ceux prévus initialement et je vous autorise ainsi que l'anesthésiste à effectuer tout acte et/ou examen que vous estimerez nécessaires dans ce contexte.

Je reconnais que, d'un commun accord, nous sommes convenus **d'un délai minimum à respecter entre la consultation et l'intervention prévue** et que dans cet intervalle, vous êtes à ma disposition pour répondre à toute interrogation et à celle de mon médecin traitant.

Je m'engage expressément à me rendre à vos consultations et à me soumettre à tous les soins et recommandations que vous me prescrirez en pré et en post-opératoire.

J'atteste avoir pris connaissance de toutes les informations contenues dans ce livret d'information.

Je, soussigné(e),

- Déclare ne pas ignorer que toute réticence ou fausse déclaration intentionnelle peut entraîner la nullité du contrat Médecin - Patient qui nous lie lors de toute intervention ;
- Certifie l'exactitude et la sincérité des déclarations portées sur le questionnaire médical, ceci avec l'aide éventuelle de mon médecin traitant si nécessaire ;
- Certifie ne pas avoir caché ou dissimulé d'éléments nécessaires au Dr pour apprécier les risques afin que mon intervention sous anesthésie locale, locorégionale ou générale puisse être exécutée en toute sécurité.

Fait à Le

**Nom et signature
du Praticien responsable du patient**



**Nom de naissance et signature du patient
ou de son représentant**
(précédée de la mention « lu et approuvé »)



8. Informations données par le Médecin Anesthésiste - Réanimateur concernant le type d'anesthésie envisagée

CONSENTEMENT ECLAIRÉ ANESTHÉSIQUE
(A compléter lors de la consultation pré-anesthésique)

Je, soussigné(e), reconnais avoir été suffisamment informé(e) sur les risques anesthésiques inhérents à mon intervention chirurgicale et avoir pu poser les questions que je désirais au Médecin Anesthésiste-Réanimateur (voir informations pages 12 et 13).

J'accepte également les modifications de méthode, qui pourraient s'avérer utiles pendant l'intervention, jugées indispensables par le Médecin Anesthésiste - Réanimateur.

Fait à Le.....

**Nom et signature
du Médecin Anesthésiste-Réanimateur**



**Nom de naissance et signature du patient
ou de son représentant**
(précédée de la mention « *lu et approuvé* »)



Ce document ne constitue pas une décharge de responsabilité du Médecin Anesthésiste-Réanimateur. Son absence, toutefois, nous contraindrait à surseoir à votre anesthésie.



9. Evaluation des risques liés aux ATNC (Agents Transmissibles Non Conventionnels)
(à remplir avec le praticien lors de la consultation)

Vous allez entrer à l'Hôpital pour y subir un acte à visée diagnostique ou thérapeutique. Afin de prévenir et de dépister un éventuel risque de transmission de la Maladie de Creutzfeldt-Jakob et variante ou EST (Encéphalopathie Spongiforme Transmissible) dans le cadre de l'Instruction DGS/RI3/n°449 du 01/12/2011 et de la circulaire n° DGS/SD5C/DHOS n°435 du 23/09/2005, nous vous prions de répondre au questionnaire suivant, éventuellement avec l'aide de votre médecin.

1. Avez-vous été traité pour des troubles de la croissance par des injections d'hormone de croissance d'origine humaine ? oui non
2. Avez-vous subi une intervention avec greffe de dure-mère d'origine humaine ? oui non
3. Un membre de votre famille génétique a-t-il été atteint d'une Encéphalopathie Spongiforme Transmissible liée à une mutation codant la PrP ? oui non
4. Avez-vous été identifié comme ayant reçu des produits sanguins labiles d'un donneur reconnu a posteriori comme atteints de la variante-MCJ ? oui * non

*Si oui, tous les actes invasifs seront considérés comme à risque vis-à-vis des ATNC

Je, soussigné(e), atteste de l'exactitude des renseignements mentionnés ci-dessus.

Date, nom de naissance et signature du patient
ou de son représentant



P a r t i e r é s e r v é e a u p r a t i c i e n

Le patient présente-t-il après élimination des autres causes possibles, un signe neurologique d'apparition récente et d'évolution progressive sans rémission, d'au moins un signe clinique neurologique (*Myoclonies, troubles visuels ou cérébelleux ou pyramidaux ou extrapyramidaux, ataxie, chorée, dystonie, symptômes sensitifs douloureux persistants, épilepsie, mutisme akinétique*) associé à des troubles intellectuels (*démence, ralentissement psychomoteur*) ou psychiatriques (*dépression, anxiété, apathie, comportement de retrait, délire*).

Si le patient présente une suspicion d'EST, il faut revoir l'indication de l'acte et demander au préalable un examen neuropathologique et si la conclusion est positive en faveur d'une suspicion, il faut appliquer les modalités de traitement recommandées dans l'Instruction N°449.

Selon le processus déclaratif du patient et l'examen clinique, veuillez cocher la case qui correspond au niveau où se répertorie le patient :

PNSNA

Patients Ni Suspects Ni Atteints
regroupant les patients sans caractéristique particulière et ceux ayant répondu positivement aux précédentes questions sans confirmation de la suspicion d'EST

PSA

Patients Suspects ou Atteints
Si confirmation de la suspicion par un examen neuropathologique

Nom et signature du praticien responsable du patient





Dossier Anesthésique

Nom de naissance :
Nom d'usage :
Prénom :
Date de naissance :
Age :

Etiquette patient

10. Informations générales sur l'anesthésie

Département d'Anesthésie-Réanimation
Hôpital Privé Toulon Hyères – Sainte Marguerite
Avenue Alexis GODILLOT
83400 HYERES
Tel : 0 826 00 90 83 Fax : 04.94.12.55.67



Docteur BALEZ Meike
Docteur BEN AMOR Sonia
Docteur COULIBEUFBruno

Docteur CRENES Eric
Docteur DANIEL Hervé
Docteur DANILA Andréi

Docteur MOUYSET Eliane
Docteur VILA Jean-Louis

Ce dossier anesthésique est destiné à vous informer sur l'anesthésie, ses avantages et ses risques. Nous vous demandons de le lire attentivement, afin de pouvoir donner votre consentement à la procédure anesthésique qui vous sera proposée par le Médecin Anesthésiste-Réanimateur. Vous pourrez également poser à ce médecin des questions sur cette procédure. Pour les questions relatives à l'acte médical qui motive l'anesthésie, il appartient au spécialiste qui réalisera cet acte d'y répondre.

quelques heures avant l'anesthésie selon les modalités d'hospitalisation.

Au cours de la consultation et de la visite, vous êtes invité(e) à poser les questions que vous jugerez utiles à votre information. Le choix du type d'anesthésie sera déterminé en fonction de l'acte prévu, de votre état de santé et du résultat des examens complémentaires éventuellement prescrits. Le choix final relève de la décision et de la responsabilité du Médecin Anesthésiste-Réanimateur qui vous prendra en charge lors de l'anesthésie.

Qu'est-ce que l'Anesthésie ?



L'anesthésie est un ensemble de techniques qui permet la réalisation d'un acte chirurgical, obstétrical ou médical (endoscopie, radiologie...), en supprimant ou en atténuant la douleur.

Il existe deux grands types d'anesthésie : l'anesthésie générale et l'anesthésie loco-régionale.

L'anesthésie générale est un état comparable au sommeil, produit par injection de médicaments par voie intraveineuse et/ou par la respiration de vapeurs anesthésiques, à l'aide d'un dispositif approprié.

L'anesthésie loco-régionale permet, par différentes techniques, de n'endormir que la partie de votre corps sur laquelle se déroulera l'opération. Son principe est de bloquer les nerfs de cette région, en injectant à leur proximité un produit anesthésique local. Une anesthésie générale peut être associée ou devenir nécessaire, notamment en cas d'insuffisance de l'anesthésie loco-régionale.

La rachianesthésie et l'anesthésie péridurale sont deux formes particulières d'anesthésie loco-régionale, où le produit anesthésique est injecté à proximité de la moelle épinière et des nerfs qui sortent de celle-ci.

Toute anesthésie générale, ou loco-régionale, réalisée pour un acte non urgent, nécessite une consultation plusieurs jours à l'avance et une visite pré-anesthésique, la veille ou

Quelle sera la surveillance pendant l'anesthésie et à votre réveil ?



L'anesthésie, quelque soit son type, se déroule dans une salle équipée d'un matériel adéquat, adapté à votre cas et vérifié avant chaque utilisation. Tout ce qui est en contact avec votre corps, est soit à usage unique, soit désinfecté ou stérilisé. En fin d'intervention, vous serez conduit(e) dans une salle de surveillance post-interventionnelle (SSPI ou salle de réveil) pour y être surveillé(e) de manière continue avant de regagner votre chambre ou de quitter l'établissement. Durant l'anesthésie et votre passage en salle de surveillance post-interventionnelle (SSPI), vous serez pris(e) en charge par un personnel infirmier qualifié, sous la responsabilité d'un Médecin Anesthésiste-Réanimateur.

Quels sont les risques de l'anesthésie ?

Tout acte médical, même conduit avec compétence et dans le respect des données acquises de la science, comporte un risque. Les conditions actuelles de surveillance de l'anesthésie et de la période du réveil, permettent de dépister rapidement les anomalies et de les traiter. Pour cela, il est important de faire part au Médecin Anesthésiste-Réanimateur et au personnel infirmier chargé de la surveillance, de tous les maux que vous pourriez ressentir au cours et après une anesthésie.

Quels sont les inconvénients et les risques de l'anesthésie générale ?

Les nausées et les vomissements au réveil sont devenus moins fréquents avec les nouvelles techniques et les nouveaux médicaments.

Les accidents liés au passage de vomissements dans les poumons sont très rares si les consignes de jeûne sont bien respectées.

L'introduction d'un tube dans la trachée (intubation) ou dans la gorge (masque laryngé) pour assurer la respiration pendant l'anesthésie peut provoquer des maux de gorge et un enrrouement passagers.

Des traumatismes dentaires sont également possibles. C'est pourquoi il est important que vous signaliez tout appareil ou toute fragilité dentaire particulière.

Une rougeur douloureuse au niveau de la veine dans laquelle les produits ont été injectés peut s'observer ; elle disparaît en quelques jours.

La position prolongée sur la table d'opération peut entraîner des compressions, notamment de certains nerfs, ce qui peut provoquer un engourdissement ou, exceptionnellement, la paralysie d'un bras ou d'une jambe. Dans la majorité des cas, les choses rentrent dans l'ordre en quelques jours ou quelques semaines.

Des troubles passagers de la mémoire ou une baisse des facultés de concentration peuvent survenir dans les heures suivant l'anesthésie.

Durant les 24h qui suivent l'anesthésie, il est vivement conseillé de ne pas prendre d'alcool, ne pas conduire de véhicule, ne pas utiliser d'appareils potentiellement dangereux, ne pas prendre de décisions importantes, **vosre vigilance pouvant être réduite sans que vous ne vous en rendiez compte.**

Des complications imprévisibles comportant un risque vital comme une allergie grave, un arrêt cardiaque, une asphyxie, sont extrêmement rares. Quelques cas sont décrits, alors que des centaines de milliers d'anesthésies de ce type sont réalisées chaque année.

Quels sont les inconvénients et les risques de l'anesthésie loco-régionale ?

Après une rachianesthésie ou une anesthésie péridurale, des maux de tête peuvent survenir qui nécessitent parfois un repos de plusieurs jours et/ou un traitement local spécifique.

Une paralysie transitoire de la vessie peut nécessiter la pose temporaire d'une sonde urinaire.

Des douleurs au niveau du point de ponction dans le dos sont également possibles.

Une répétition de la ponction pendant la réalisation de l'anesthésie peut être nécessaire en cas de difficulté.

Des démangeaisons passagères peuvent survenir lors de l'utilisation de la morphine ou de ses dérivés.

Très rarement, on peut observer une baisse transitoire de l'acuité visuelle ou auditive.

En fonction des médicaments associés, des troubles passagers de la mémoire ou une baisse des facultés de concentration peuvent survenir dans les heures suivant l'anesthésie.

Des complications plus graves comme des convulsions, un arrêt cardiaque, une paralysie permanente ou la perte plus ou moins étendue des sensations sont extrêmement rares.

Quelques cas sont décrits, alors que des centaines de milliers d'anesthésies de ce type sont réalisées chaque année.

Au cours de l'anesthésie loco-régionale en ophtalmologie, un traumatisme du globe oculaire est exceptionnel.

Organisation du département d'Anesthésie-Réanimation de l'Etablissement

Du fait des contraintes particulières de notre profession liées d'une part à la disponibilité permanente (actes en urgence, continuité des soins, analgésie, consultations...) et d'autre part au travail en collaboration avec un grand nombre de chirurgiens et de spécialistes ayant chacun un planning spécifique, nous sommes amenés à travailler en équipe.

Le médecin qui vous endormira ne sera donc pas forcément celui que vous aurez vu en consultation, ni celui qui vous prendra en charge dans les services d'hospitalisation. Si toutefois, pour des raisons personnelles, vous souhaitez être endormi par un Médecin Anesthésiste-Réanimateur particulier, nous nous organiserons pour vous satisfaire dans la mesure de nos disponibilités respectives.

**IMPORTANT : le questionnaire ci-après prépare la consultation d'Anesthésie.
REPLISSEZ-LE AVEC SOIN A DOMICILE OU AVEC VOTRE MEDECIN TRAITANT**

A COMPLETER PAR LE PATIENT

11. Questionnaire Anesthésie

Nom de naissance : Prénom :
Nom d'usage : Date de naissance :
Adresse : Tél. :
Poids : Taille : Profession :
Variation de poids récente : non oui si oui :
Prise de poids : kg depuis :
Perte de poids : kg depuis :
Intervention : Chirurgien :
..... Gynécologue :
Date de l'intervention : Généraliste :

IMPORTANT : ce questionnaire prépare la consultation d'Anesthésie.
REMPLEZ-LE AVEC SOIN A DOMICILE OU AVEC VOTRE MEDECIN TRAITANT
Munissez-vous impérativement de vos ordonnances, électrocardiogramme, examens, carnet de santé.

Recopiez la liste de VOS médicaments ci-dessous

Aucun traitement en cours

Médicament	Dosage	Matin	Midi	Soir	Médicament	Dosage	Matin	Midi	Soir
.....								
.....								
.....								
.....								
.....								

1) Durant les 12 derniers mois...

Avez-vous été hospitalisé(e)s en Réanimation, Soins Intensifs... ? oui non

Avez-vous été hospitalisé(e)s à l'étranger ? oui non

2) Etes-vous porteur connu d'une Bactérie Multirésistante aux antibiotiques (BMR) ou avez-vous été en contact avec un patient porteur d'une BMR ? oui non

3) Etes-vous porteur connu d'une Bactérie Hautement Résistante aux antibiotiques émergente (BHRe) ou avez-vous été en contact avec un patient porteur d'une BHRe ? oui non

4) Avez-vous eu un traitement antibiotique intensif et multiple ces 6 derniers mois ? oui non

5) Avez-vous déjà été opéré(e), anesthésié(e), hospitalisé(e) ? oui non

Si oui, pour quoi et quand ?

.....

.....

.....

.....

6) Avez-vous eu des anesthésies générales ? oui non

7) Avez-vous eu des anesthésies locales, dentaires ou autres ? oui non

8) Avez-vous présenté des complications lors de précédentes anesthésies ? oui non

Si oui, lesquelles ?

.....

.....

9) A-t-on signalé dans votre famille des problèmes dus aux anesthésies ? oui non

Si oui, lesquels ?

.....

A COMPLETER PAR LE PATIENT

Nom de naissance :
Nom d'usage :
Prénom :
Date de naissance :
Age :

Etiquette patient

10) Avez-vous (eu) des problèmes :

Cardio-vasculaires

Nom du cardiologue :

Date de la dernière consultation :

- Hypertension artérielle (HTA) oui non
- Souffle au cœur oui non
- Angine de poitrine :
 - Douleurs à l'effort oui non
 - Douleurs au repos oui non
- Avez-vous eu :
 - Un infarctus oui non
 - Des palpitations oui non
 - Une insuffisance cardiaque oui non
- Avez-vous des problèmes artériels :
 - Artérite oui non
 - Problème de carotides oui non
 - Artérite des membres inférieurs oui non
- Avez-vous des problèmes veineux :
 - Varices oui non
 - Jambes lourdes oui non
 - Antécédent de phlébite oui non
 - Antécédent d'embolie pulmonaire oui non
 - Paraphlébite oui non
- Avez-vous eu des examens complémentaires :
 - Epreuve d'effort oui non
 - Coronarographie oui non
 - Autres : oui non
- Avez-vous des stents (ressorts) oui non
- Avez-vous un pacemaker oui non

Pulmonaires

- Etes-vous fumeur : oui non
 - Si oui, nombre de cigarettes par jour :
 - Si oui, depuis :
- Consommez-vous des stupéfiants oui non
- Avez-vous des problèmes d'asthme oui non
 - Si oui : crises fréquentes oui non
 - Asthme de l'enfance oui non
 - Traité oui non
- Avez-vous des problèmes de bronchites :
 - Chronique oui non
 - A répétition oui non
 - Emphysème oui non
- Toux matinale oui non

Digestifs

- Avez-vous déjà subi :
 - Une fibroscopie oui non
 - Une coloscopie oui non
- Avez-vous des problèmes gastriques :
 - Ulcère gastrique oui non
 - Hernie hiatale oui non
 - Brûlures d'estomac oui non
 - Intolérance aux anti-inflammatoires oui non
- Consommation d'alcool :
 - Vin oui non
 - Autres : oui non
- Avez-vous des problèmes intestinaux :
 - Constipation oui non
 - Diarrhée oui non
 - Sang dans les selles oui non

- Prenez-vous des laxatifs oui non
- Avez-vous des problèmes hépatiques :
 - Hépatite A oui non
 - Hépatite B oui non
 - Hépatite C oui non
 - Autres : oui non
- Autres problèmes :
-
-

Néphrologie/Urologie

- Calculs oui non
- Infections urinaires oui non
- Insuffisance rénale chronique oui non
- Hommes :
Avez-vous des problèmes de prostate oui non

Gynécologie

- Nombre de grossesses :
- Nombre d'accouchements :
- Date des dernières règles :
- Etes-vous enceinte ? oui non
- Avez-vous eu une péridurale pour votre / vos accouchement(s) ? oui non

Neurologie

- Migraines céphalées oui non
- Epilepsie oui non
- Convulsions de l'enfance oui non
- Spasmophilie oui non
- Tétanie oui non
- Hémiplégie oui non
- Troubles de la parole oui non
- Accident vasculaire cérébral oui non

Allergies

- Avez-vous eu des problèmes d'allergie ? oui non
- Si oui, lesquels ?
 - **Caoutchouc ou latex** oui non
 - Urticaire oui non
 - Rhume des foins oui non
 - Eczéma oui non
 - Asthme oui non
 - Œdème de Quincke oui non
 - Alimentaires : oui non
 - Banane, kiwi, avocat, châtaigne, melon
 - Autres :
 - Antibiotique oui non
 - Aspirine oui non
 - Autres médicaments oui non
 - Si oui, lesquels :
 - Lors d'un examen radiologique oui non



12. Questionnaire dentaire

- Portez-vous une ou deux prothèses amovibles ? oui non
 - Partielle maxillaire supérieur maxillaire inférieur
 - Complète maxillaire supérieur maxillaire inférieur

- Certaines de vos dents vous semblent-elles plus fragiles et doivent-elles requérir une attention spéciale lors de l'anesthésie ? oui non
Si oui, lesquelles ?
-

- Certaines de vos prothèses se descellent-elles souvent ? oui non

- Avez-vous des dents mobiles ou déchaussées ? oui non

- Êtes-vous en cours de traitement chez votre dentiste ? oui non

- Avez-vous déjà suivi un traitement pour déchaussement de vos dents ? oui non

- Portez-vous des prothèses provisoires ? oui non

- Avez-vous en bouche un travail dentaire en cours (datant de moins d'un an) ? oui non
Si oui, de quel type et à quel endroit ?
-
-

- Avez-vous des troubles des articulations des mâchoires ? oui non

Vous êtes informé(e) que le risque dentaire dans le cadre de l'anesthésie générale existe et qu'il est d'autant plus grand si votre dentition est fragile. Nous vous engageons à effectuer une visite chez votre dentiste traitant afin d'évaluer ce risque et d'en informer le Médecin Anesthésiste.

**Date, nom de naissance et signature du patient
ou de son représentant**

--

13. Consultation pré anesthésique

A compléter par l'Anesthésiste

Nom de naissance :
Nom d'usage :
Prénom :
Date de naissance :
Age :

Etiquette patient

Nom de l'Anesthésiste :

Date de la consultation : / /

Consultation d'anesthésie pour chirurgie urgente : oui non

Estomac plein : oui non

Intervention prévue :

Chirurgien :

Date :

Date d'hospitalisation :

Ambulatoire Hospitalisation

Antécédents chirurgicaux :

.....
.....
.....
.....

Antécédents anesthésiques :

.....
.....

Antécédents médicaux :

- Cardiovasculaires : HTA Pacemaker Défibrillateur implantable Maladie coronaire
 RAS Stents conventionnels Stents Actifs IDM Troubles du rythme/FA
 Angor Stable Angor Instable Autres :
- Pulmonaires : Asthme Emphysème BPCO Apnées du sommeil
 RAS Autres :
- Allergies : Antibiotiques : Latex Atopie Produit de contraste
 RAS Autres :
- Digestifs : Ulcère Gastro-duodéal Varices oesophagiennes Hernie hiatale
 RAS RGO Autres :
- Endocrinaux métaboliques : Diabète de type 1 Diabète de type 2 Dysthyroïdie
 RAS Dyslipidémie Autres :
- Tabac : Cannabis Cocaïne
- Alcool :
- Antécédents transfusionnels : Oui Non
- Uro / Génitaux :
- Neurologiques : Démence type Alzheimer Syndrome anxieux Parkinson Syndrome psychiatrique
 RAS AVC Syndrome dépressif Autres :
- Hématologiques : Thalassémie Déficit G6PD Diathèse hémorragique
 RAS Troubles de la coagulation Autres :
- Rhumatologiques : Hernie discale Arthrose dorso-lombaire Arthrose cervicale
 RAS Polyarthrite Rhumatoïde Autres :
- Vasculaires : Artériopathie membres inférieurs Autres :
- RAS Sténose carotidienne Phlébite Varices
- Ophtalmologiques : Glaucome : Oui Non Autres :
- RAS

Traitements en cours :

Pas de traitement en cours

Tous à poursuivre

Tous à poursuivre sauf :

.....

.....

Nom de naissance :

Nom d'usage :

Prénom :

Date de naissance :

Age :

Etiquette patient

Examen clinique :

Taille : Poids : IMC :

Tension artérielle : Fréquence cardiaque :

Signes fonctionnels :

Auscultation :

- Cardio :

- Pneumo :

Rachis :

Etat veineux : RAS Facile Difficile Ne pas piquer à gauche

Ne pas piquer à droite

Lentilles : Oui Non

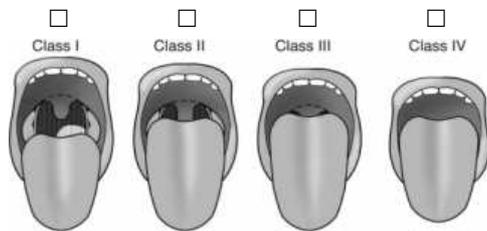
Piercing (localisation) :

Tatouage (localisation) :

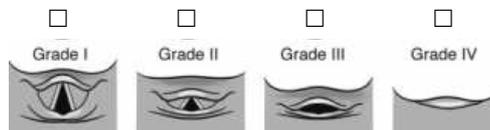
Niveau de stress :

Critères d'intubation :

- Présence d'appareils : Haut Bas Non
- Etat dentaire : Bon Médiocre Mauvais Autres
- Mobilité du rachis cervical : Oui Non
- OB :
- DTM :
- MALLAMPATI :



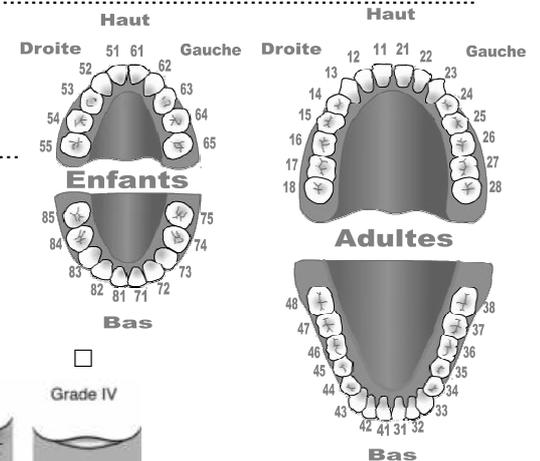
CORMACK :



- Intubation difficile : Non Oui

- Ventilation masque difficile : Non Oui

- Risque dentaire : Non Oui



Evaluation du risque :

ASA I - II - III - IV - V Si ASA > 1, précisez :

Stade NYHA I - II - III - IV

Risque thrombo embolique : Faible Modéré Elevé

Risque hémorragique : Faible Modéré Elevé

Coronaropathie IC IRC AVC Diabète Chirurgie à haut risque

Score de Lee : /6

Score de Duke : 1 MET 4 MET 10 MET

Stratification du risque nutritionnel :

Grade nutritionnel 1 (GN 1) : Patient non dénutri ET chirurgie non à risque élevé de morbidité
ET pas de facteur de risque de dénutrition

Grade nutritionnel 2 (GN 2) : Patient non dénutri ET présence d'au moins un facteur de risque de dénutrition
OU chirurgie avec un risque élevé de morbidité

Grade nutritionnel 3 (GN 3) : Patient dénutri
ET chirurgie non à risque élevé de morbidité

Grade nutritionnel 4 (GN 4) : Patient dénutri
ET chirurgie avec un risque élevé de morbidité

CONCLUSION

Prévoir : Post opératoire : Réa USC Chirurgical Service Autres :

Type d'anesthésie proposée :

AG ① MF AL + Sédatation ① ALR ⑤ RA ③ KT PeriN ⑤ Refus AG
 ML Sédatation ① APD ② APB ⑤ Refus ALR
 INT Bloc Nerv ④ Topique + Sédatation ①

Info donnée Anesthésie Analgésie / PCA Anesthésie Péribulbaire
 Anesthésie loco-reg. Ambulatoire Autorisation parentale de soins
 Anesthésie enfant Transfusion Risque dentaire

Equipements anesthésiques : VVC PCA Morphine Sonde urinaire Sonde nasogastrique
 Bas à varices Autres :

Antibioprophylaxie à prévoir : Non Oui, si oui molécule :

Prévention NVPO : OUI NON

A jeun depuis :

HGT à l'admission, suivre protocole insuline

Examens complémentaires demandés :

- Biologie : NF-plaq Urée-creat-gly-iono complet TP-TCK-fibrine INR
 Billi TC-Phosph.Alc-Lipase Troponine-BNP SGOT-SGPT-CPK-LDH
 Autres :
- Consultation cardio : Non Oui
- Examens complémentaires : Echo Cardio Doppler MI TSAO
 Autres :
- Consultation pneumo : Non Oui
- Radio thorax : Oui Non Autres :
- Autres :

Stratégie transfusionnelle : Groupage EFS : Non Oui
Cell Saver : Oui Non Ferme Sang en réserve Quantité :
 Plasma Plaquettes Autres :
 EPO Fer Exacyl

Traitements à donner le matin de l'intervention :

Consentement éclairé écrit remis : Oui Non

Bénéfice/risque exposé et accepté : Oui Non

Nom de naissance: Nom d'usage : Prénom : Date de naissance : Age :
--

Etiquette patient

Nom et signature de l'Anesthésiste-Réanimateur 

14. Visite pré anesthésique

Nom de naissance:
Nom d'usage :
Prénom :
Date de naissance :
Age :

Etiquette patient

Résultats des examens :

Biologie :

.....

.....

Cardiologie :

.....

.....

Pneumologie :

.....

.....

Autres :

.....

.....

Modifications depuis la consultation d'anesthésie :

Non

Oui

Si oui, précisez :

.....

.....

Confirmation de la stratégie anesthésique :

Oui

Non

Si non, précisez :

.....

.....

Date : / /

Nom et signature de l'Anesthésiste-Réanimateur



SUIVI ANESTHÉSIE PER INTERVENTIONNEL

Type d'intervention :

Heure induction :h..... Heure incision :h.....

Présence permanente de l'Anesthésiste

Type d'anesthésie :

- | | | | | |
|-------------------------------|------------------------------|--|--------------------------------------|---|
| <input type="checkbox"/> AG ① | <input type="checkbox"/> MF | <input type="checkbox"/> AL + Sédation ① | <input type="checkbox"/> RA ③ | <input type="checkbox"/> KT PeriN ⑤ |
| <input type="checkbox"/> ML | <input type="checkbox"/> INT | <input type="checkbox"/> Sédation ① | <input type="checkbox"/> ALR ⑤ | <input type="checkbox"/> APD ② |
| | | | <input type="checkbox"/> Bloc Nerv ④ | <input type="checkbox"/> APB ⑤ |
| | | | | <input type="checkbox"/> Topique + Sédation ① |

Contrôle des voies aériennes : Non Oui Si oui : IOT INT sonde n°: AD
 Masque laryngé n°:
 Autre :

Ventilation au masque : Facile Difficile

Intubation : Facile Difficile Cormack :

.....

Monitoring : SFAR* ECG PNI SPO2 Autre :

SFAR* = ECG, PNI, SPO2, FIO2, ETCO2

Bloc nerveux périphérique

	Nerf			
	Localisation			
Echo :
Neuro Stimulateur :
IMS :
Aiguille :
Produit :
Quantité :

Couverture chauffante : Oui Non

Sonde gastrique : N°

Sonde Vésicale : N°

Protection yeux : Oui Non

Réchauffeur de solutés : Oui Non

Sonde thermique : Oui Non

Date : / /
Chirurgien :
MAR :
I.A.D.E :

Nom de naissance :
 Nom d'usage :
 Prénom :
 Date de naissance :
 Age :
 Etiquette patient

Ventilation : VS VC VPC N2O O2
 Circuit ouvert Circuit fermé Air
 Halogéné

Paramètres ventilation :

Position opératoire : DD DLD DLG DV
 Autre :

VVP D **VVC**
 G

		H :					H :					H :					H :									
TA	220																									
Pouls																										
SaO2	200																									
EtCO2																										
T°	180																									
TOF																										
Garrot	160																									
Antibioprophylaxie	140																									
Molécule :																										
Dose :	120																									
Heure d'injection :																										
	100																									
	80																									
	60																									
	40																									
VV1																										
VV2																										
Diurèse																										
Pertes sanguines																										

Transfusion : Non Oui si oui Cf. dossier transfusionnel

Cell Saver : Non Oui si oui Cf. dossier transfusionnel

Evènements indésirables : Non Oui, si oui précisez :

.....

Nom de naissance : Nom d'usage : Prénom : Date de naissance : Age : <p style="text-align: right;"><i>Etiquette patient</i></p>

SURVEILLANCE POST-INTERVENTIONNELLE

Nom de naissance :
 Nom d'usage :
 Prénom :
 Date de naissance :
 Age :

Etiquette patient

Date : / / 20

Nom Anesthésiste :

Type d'anesthésie :

- AG ① : MF ML INT
 AL + Sédation ① Sédation ①
 ALR ⑤ : RA ⑤ APD ② Bloc Nerv ④
 KT PeriN ⑥
 APB ⑤
 Topique + Sédation ①

Allergies :

	2	1	0
Motricité spontanée :	Bouge 4 membres	Bouge 2 membres	Immobile
Respiration :	Peut respirer profondément et tousser	Dyspnée, respiration superficielle, limitée	Apnée
Pression artérielle :	+/-20mm Hg	+/-50 mm Hg	Plus de 50 mm Hg
Etat de conscience :	Parfaitement réveillé	Se réveille à la demande	Ne répond pas aux ordres simples
Coloration :	Normale	Pâle, grisâtre marbré ictérique	Cyanosé
Saturation :	SpO2 > 92 % à l'air ambiant	Nécessité d'un apport en O2 pour maintenir la SaO2 >92%	SpO2 < 90% malgré l'apport d'O2

Identification IDE / AS

Nom	Nom	Nom
Initiales	Initiales	Initiales
Visa	Visa	Visa

CRITERES D'ALDRETE	H:	H:	H:	H:	H:	H:	H:	H:	H:	H:	H:	H:	H:	H:	H:
Motricité spontanée															
Respiration															
Pression artérielle TA habituelle :															
Etat de conscience															
Coloration															
Saturation															
TOTAL															
Pouls															
Tension Artérielle															
O2															
Fréquence respi.															
Température															
Pansement															
Drain 1															
Drain 2															
Drain 3															
Cell Saver															



II. Autorisations du patient

1. Autorisations

Je, soussigné(e), autorise :

- L'anesthésie générale et/ou loco-régionale
- L'intervention chirurgicale
- Les soins et traitements adéquats
- Les soins et traitements du Médecin d'astreinte en cas de nécessité

Nom de naissance et signature du patient
ou de son représentant



Je, soussigné(e)

autorise

n'autorise pas

un **étudiant** (infirmier(e), aide-soignant(e)...) encadré par des professionnels de chaque discipline, à réaliser des soins au cours de mon hospitalisation.

Signature du patient ou de son représentant



2. Cas particuliers du patient mineur ou du patient majeur sous mesure de protection (tutelle)

Je, soussigné(e),

père⁽¹⁾, (nom et prénom à préciser)

mère⁽¹⁾, (nom et prénom à préciser)

tuteur⁽¹⁾, (nom et prénom à préciser)

de l'enfant ou du majeur sous tutelle (nom de naissance et prénom du patient à préciser)

né(e) le à

autorise le Médecin Anesthésiste-Réanimateur à anesthésier cet enfant (ou ce majeur sous tutelle),

et le Docteur (nom et prénom du médecin à préciser)

à effectuer l'acte et apporter tous les soins et traitements nécessaires à son état de santé.

Signature : père et mère ou tuteur⁽¹⁾ de l'enfant
ou du majeur sous mesure de protection



(1) La signature des deux parents est obligatoire lorsque l'autorité parentale est conjointe (enfant né de parents mariés ou né de parents non mariés mais reconnu par les deux parents dans sa première année).
Rayer les mentions inutiles.



Je m'engage à prendre connaissance de l'intégralité des informations contenues dans le livret d'accueil qui me sera remis lors de la consultation pré-anesthésique.

Je m'engage à prendre connaissance des informations affichées dans le hall d'accueil et dans les couloirs, relatives en particulier aux consignes de sécurité et aux informations destinées aux patients.

Je m'engage à remettre lors de mon arrivée à l'infirmier(e) du service l'ensemble des médicaments en ma possession, à ne me faire amener aucun médicament de l'extérieur durant mon hospitalisation.

Je m'engage à ne pas apporter d'objets de valeur (argent, bijoux, chèquiers, cartes bancaires...) et dégage la responsabilité de l'Etablissement en cas de perte ou de vol des objets qui n'auront pas été placés dans le coffre mis à la disposition des patients.

Je m'engage à assurer une présence permanente au chevet de mon enfant de moins de 12 ans hospitalisé.

Je m'engage à régler les frais, non pris en charge par l'Organisme de Sécurité Sociale ou par la Mutuelle, correspondant :

- Au forfait journalier hospitalier
- Au montant du ticket modérateur (si pas de prise en charge à 100%)
- A la totalité des frais d'hospitalisation si je ne bénéficie d'aucune prise en charge
- Au complément pour honoraires libres fixés par le Praticien

Je m'engage à régler une participation forfaitaire de 18 €, destinée aux organismes d'Assurance Maladie selon le décret 707 du 19 juin 2006 article 1^{er}.

Je m'engage à régler les frais des prestations supplémentaires que je demanderai lors de mon admission selon les tarifs en vigueur (téléphone, télévision, chambre particulière...)

J'atteste avoir été informé(e) que les chambres particulières ne sont attribuées que le jour de l'admission en fonction des disponibilités.

Je m'engage à verser, le jour de mon admission, une caution / garantie globale de 350 € (excepté pour une admission en Unité de Chirurgie Ambulatoire).

Cette caution / garantie vous sera restituée par courrier, après le solde intégral de votre dossier (remboursement de l'établissement par la Sécurité Sociale et votre Mutuelle) sous 30 jours minimum.

Je m'engage à régler la majoration forfaitaire de 15 € qui sera appliquée à toute facture dont le règlement, s'il demeure à ma charge, n'est pas intervenu dans un délai d'un mois après la date de ma sortie.

En raison du nombre croissant d'impayés, aucune exception ne pourra être faite compte tenu de ces informations.

**Nom de naissance et signature du patient
ou de son représentant
(précédée de la mention « lu et approuvé »)**



A COMPLETER PAR LE PATIENT



IV. Désignations / Autorisations administratives et médicales

Loi N°2202/303 du 4 mars 2002 relative aux droits des malades et à la qualité du système de santé

1. Personnes à prévenir

J'autorise l'Établissement à contacter, en cas de nécessité administrative, la ou les personne(s) ci-après désignée(s) :

Nom :	Nom :
Prénom :	Prénom :
Lien avec le patient :	Lien avec le patient :
Tél. :	Tél. :
Portable :	Portable :

2. Transmissions des informations de santé à des proches

J'autorise Je n'autorise pas

l'Établissement à contacter, en cas de nécessité médicale, mes proches ou plus précisément la ou les personne(s) ci-après désignée(s) et que les informations concernant mon état de santé leur soient communiquées.

Nom :	Nom :
Prénom :	Prénom :
Lien avec le patient :	Lien avec le patient :
Tél. :	Tél. :
Portable :	Portable :

J'autorise Je n'autorise pas

dans le cadre de la loi du 4 mars 2002, que certaines informations de santé me concernant soient communiquées à mes ayants droit en cas de décès.

En qualité de patient hospitalisé mineur, et dans le cadre de la loi du 4 mars 2002, je **n'autorise pas** que les informations de santé me concernant soient communiquées aux titulaires de l'autorité parentale.

Nom de naissance, prénom et signature du patient hospitalisé mineur



3. Transmissions des informations de santé à des professionnels de santé

Je demande Je refuse

que les informations concernant mon état de santé soient communiquées à mon Médecin traitant et/ou au Médecin de mon choix désigné ci-après :

Nom et prénom du Médecin traitant :	Nom et prénom du Médecin désigné :
Adresse :	Adresse :
Tél. :	Tél. :

Nom de naissance et signature du patient ou de son représentant



A COMPLETER PAR LE PATIENT



4. Désignation de la personne de confiance

Important : En application de la loi n°2002-303 du 04 mars 2002 relative aux droits des malades et à la qualité du système de santé et notamment de son article L1111-6, le patient peut désigner une personne de confiance qui sera consultée dans l'hypothèse où ce même patient serait hors d'état d'exprimer sa volonté et de recevoir l'information nécessaire à cette fin.

Je, soussigné(e)

souhaite désigner une personne de confiance :

Nom de naissance :

(de la personne de confiance)

Nom d'usage :

Prénom(s) :

Date et lieu de naissance:

.....

Adresse :

.....

.....

Téléphone :

Portable :

- Cette personne, légalement capable, est : Un proche Un parent Mon Médecin traitant
- Je souhaite que cette personne m'accompagne dans toutes mes démarches et assiste à tous les entretiens médicaux afin de m'aider dans mes décisions : oui non

J'ai été informé(e) que cette désignation vaut pour toute la durée de mon hospitalisation. Je peux révoquer cette désignation à tout moment et dans ce cas, je m'engage à en informer par écrit l'établissement.

Signature du patient ou de son représentant

Réservé à la personne de confiance :

Je, soussigné(e) certifie avoir été informé(e) de ma désignation en qualité de personne de confiance.

Fait à

Le

Signature de la personne de confiance

souhaite ne pas désigner une personne de confiance : je reconnais avoir été informé(e) de la possibilité qui m'est offerte de désigner une personne de confiance pour la durée de mon séjour. Toutefois, je ne souhaite pas désigner une personne de confiance, sachant qu'à tout moment je peux procéder à une désignation, et dans cette hypothèse, je m'engage à en informer par écrit l'établissement.

Signature du patient ou de son représentant

5. Demande de non divulgation de présence

Vous avez la possibilité de conserver l'anonymat durant votre séjour au sein de notre Etablissement, pour cela il vous suffit d'en faire la demande en complétant les informations ci-dessous et d'en faire part à votre praticien ou à l'accueil de notre établissement.

Je, soussigné(e)

souhaite ne pas divulguer ma présence au sein de votre Etablissement et conserver mon anonymat.

Signature du patient ou de son représentant

1. La douche préopératoire : prévention des infections nosocomiales

La prévention des infections nosocomiales en chirurgie commence au domicile ou à l'Hôpital la veille au soir de l'opération par des mesures du domaine de l'hygiène de base que sont la douche ou la toilette corporelle, le shampoing et le brossage des dents... et se poursuivra tout au long de l'hospitalisation avec une attention particulière le jour de l'opération.

Le Saviez-vous ?



Le corps humain contient 10 fois plus de germes que de cellules...

Même saine, la peau et les muqueuses (nez, bouches, tube digestif, parties génitales...) sont largement colonisées par des microorganismes⁽¹⁾ plus connus sous le nom de microbes.

La préparation de la peau avant une opération chirurgicale est essentielle pour prévenir le risque d'infection nosocomiale du site opératoire puisqu'elle permet de nettoyer la peau et d'abaisser le nombre de microorganismes⁽¹⁾ (microbes) présents sur la peau afin qu'ils ne pénètrent pas dans le corps par l'incision chirurgicale.

Cette préparation s'effectue en plusieurs étapes, la douche préopératoire en est la première.

Les experts hygiénistes⁽²⁾ recommandent deux douches, une la veille de l'opération (cheveux compris) et une le jour de l'intervention.

La douche peut être effectuée avec le savon ou le gel douche de la maison, la veille de l'intervention. Le shampoing peut être réalisé avec un shampoing ordinaire.

Le jour de l'intervention vous prendrez une douche 2 heures avant l'intervention.

Cette douche préopératoire sera suivie au niveau du bloc opératoire d'une déterision⁽³⁾ du site opératoire avec un savon antiseptique⁽⁴⁾. Cette déterision permet d'éliminer la flore microbienne transitoire de la peau et de diminuer de manière importante et ponctuelle la flore permanente de la peau.

Microorganisme ⁽¹⁾ = **organisme microscopique** = terme générique utilisé pour définir des particules biologiques (bactéries, virus, champignons, parasites...) capables de se multiplier selon des critères variables de température, d'humidité, de substrats présents.

Experts hygiénistes ⁽²⁾ = regroupement de sociétés savantes et de professionnels de l'hygiène autour de « gestion préopératoire du risque infectieux ». Conférence de consensus sur ce thème - Paris 05 mars 2004.

Déterision ⁽³⁾ = nettoyage de la peau avec un savon antiseptique.

Antiseptique ⁽⁴⁾ = produit ou procédé utilisé pour l'antiseptie dans des conditions définies / **Antiseptie** = opération au résultat momentané permettant, au niveau des tissus vivants, dans la limite de leur tolérance, d'éliminer ou de tuer les micro-organismes et/ou d'inactiver les virus, en fonction des objectifs fixés.

Au domicile comme à l'Hôpital, la douche s'accompagne :

- d'un brossage des dents ou d'un soin de bouche (appareil dentaire)
- de linge de toilette propre : gant propre, serviette d'essuyage propre

Pour rester propre après la douche :

- d'un pyjama ou d'une chemise de nuit propre (la veille au soir de l'opération)
- de sous-vêtements et habits propres (pour se rendre à l'Hôpital)
- d'une chemise d'opéré propre (le jour de l'opération en service de soins)

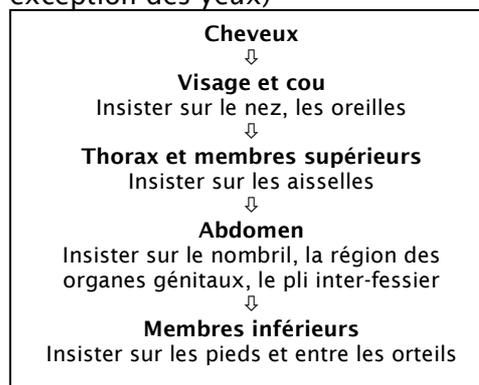
Enfin, la literie doit aussi être propre (draps, taie d'oreiller changés pour l'occasion).

Recommandations pratiques qui rendent la douche préopératoire efficace

- **Patient adulte dépendant** : les proches et le personnel soignant apportent aide et assistance.
- **Enfants** : les proches apportent aide et assistance.
- **Patient autonome** : il procède lui-même à la réalisation de ses douches.

Pour une douche préopératoire efficace, vous devez :

- **ôter le maquillage et le vernis à ongles, les faux ongles** (les ongles doivent être courts et nets).
- retirer vos bijoux, piercing compris.
- vous mouiller l'ensemble du corps, des cheveux jusqu'aux pieds.
- vous savonner à mains nues ou avec un gant propre, de haut en bas (à l'exception des yeux)



- vous rincer abondamment et soigneusement de haut en bas
- renouveler une fois encore l'opération de lavage en insistant sur les mêmes parties du corps
- vous essuyer avec une serviette propre
- vous vêtir avec du linge propre

Attention, le rasage de la zone opératoire avec un rasoir mécanique est fortement déconseillé.

2. Consignes générales avant toute intervention chirurgicale

Concernant l'anesthésie

Si votre état de santé se modifiait entre votre consultation pré-anesthésique et votre admission (changement de traitement, état fébrile ou infectieux, grossesse), prévenez au plus tôt votre Praticien ou la Direction des Soins en téléphonant au standard de l'Etablissement (numéro de téléphone en page de garde du présent livret).

Pensez à retirer vos verres ou lentilles de contact ; si vous portez une prothèse dentaire, munissez-vous d'une boîte de rangement, car vous devrez retirer votre prothèse avant de vous rendre au bloc opératoire.

Présentez-vous sans maquillage, sans vernis à ongles, ni faux ongles, sans bijoux ni piercings.

Avant l'anesthésie



Vous devez être **à jeun**
(ni boire, ni manger, ni mâcher de chewing-gum, ni sucette pour les enfants)
durant les 6 heures qui précèdent l'heure prévue pour votre anesthésie.



De plus, il est strictement **interdit de consommer de l'alcool et/ou de fumer (y compris cigarette électronique)**
durant les 12 heures qui précèdent votre admission.

3. Consignes spécifiques à suivre concernant la chirurgie ambulatoire et l'endoscopie

(fibroscopie, coloscopie, gastroscopie, bronchoscopie)

Vous allez être admis en Unité de Chirurgie Ambulatoire pour un acte chirurgical ou pour un examen endoscopique ; votre retour à domicile est donc prévu le jour même.

Nous vous demandons de bien vouloir respecter, d'une part les consignes générales avant toute intervention, et d'autre part les quelques recommandations suivantes, indispensables au bon déroulement de votre séjour :

Après l'anesthésie

Pour votre sécurité, à la sortie du bloc opératoire, vous allez transiter par une salle de surveillance post-interventionnelle (salle de réveil).

Une collation vous sera proposée dans l'établissement avant votre départ.

Évitez de prendre toutes décisions importantes dans les 48 heures qui suivent l'anesthésie.

Déplacements

Il est indispensable que vous soyez accompagné(e) par une personne.

Pour un enfant, nous vous recommandons la présence de deux adultes pour faciliter le retour en voiture au domicile

Prévoyez impérativement :

- d'être raccompagné(e) par un proche en voiture à votre domicile
- qu'un membre de votre famille ou un proche reste auprès de vous pendant 24 heures
- un repos d'une journée ou d'une durée déterminée par votre Praticien

Enfin, malgré la simplicité de l'examen ou de l'intervention, une hospitalisation éventuelle ne peut être exclue. Toutes ces mesures sont prévues pour votre confort, mais aussi pour votre sécurité. Elles sont indispensables et doivent donc être scrupuleusement respectées.

4. Prévention des chutes

Après toute intervention chirurgicale, le risque de chute s'accroît.

Il vous est fortement conseillé de réaliser votre premier lever accompagné d'un personnel paramédical. Des sonnettes sont à votre disposition pour faire appel à ce personnel.

A SIGNER PAR LE PATIENT

VI. Validation de la prise de connaissance des informations contenues dans ce livret



Je, soussigné(e), atteste avoir pris connaissance :

- des informations relatives à la transfusion sanguine et aux médicaments dérivés du sang (pages 4 à 6)
- des informations relatives à la prise en charge de la douleur (page 6)
- des informations relatives au risque de surdosage et d'interactions encourus lors de l'utilisation non contrôlée et non médicalement validée de médicaments (page 6)
- des informations concernant l'interdiction de fumer (page 6)
- des documents à apporter en vue de la consultation pré-anesthésique (page 7)
- des informations relatives à l'anesthésie (pages 12 et 13)
- des informations relatives à la douche préopératoire dans le cadre de la prévention des infections nosocomiales (page 31)
- des informations générales avant toute intervention chirurgicale, des informations spécifiques relatives à la chirurgie ambulatoire et à l'endoscopie (fibroscopie/ coloscopie...) et des informations données sur la prévention des chutes (page 32)

Nom de naissance et signature du patient
ou de son représentant





**La Direction, le Personnel et l'Équipe médicale
vous remercient du temps consacré à la prise de connaissance
des nombreuses informations de ce livret,
indispensable à votre prise en charge dans notre établissement,
conformément aux recommandations de la Haute Autorité de Santé (HAS).**

... NOTES ...

A series of horizontal dotted lines for writing notes.

... NOTES ...

A series of horizontal dotted lines for writing notes.